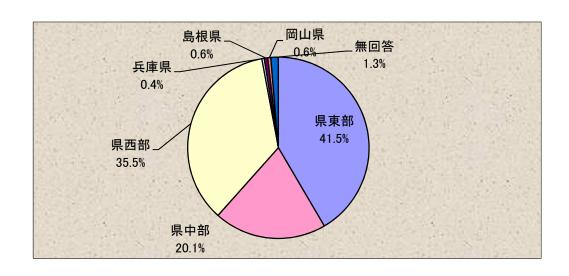
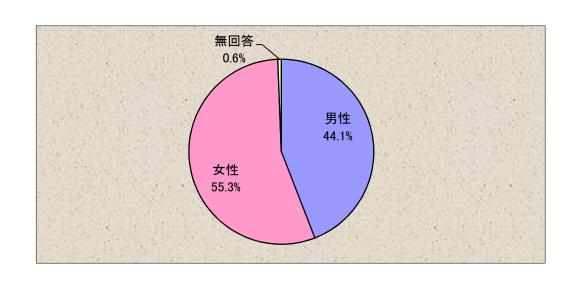
# 【県内高校2年生に対するアンケート】 問 1. あなた自身についてお尋ねします。 (1) どちらにお住まいですか。

	選択肢	件数	比率
1	県東部	596	41. 5%
2	県中部	288	20. 1%
3	県西部	509	35. 5%
4	兵庫県	6	0. 4%
5	島根県	9	0.6%
6	岡山県	8	0.6%
	無回答	19	1. 3%
	合計	1, 435	100.0%



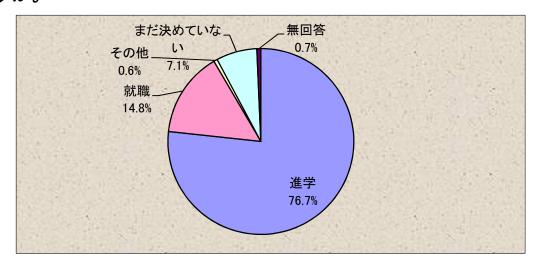
## (2) あなたの性別を教えてください。

	選択肢	件数	比率
1	男性	633	44. 1%
2	女性	793	55. 3%
	無回答	9	0.6%
	合計	1, 435	100.0%



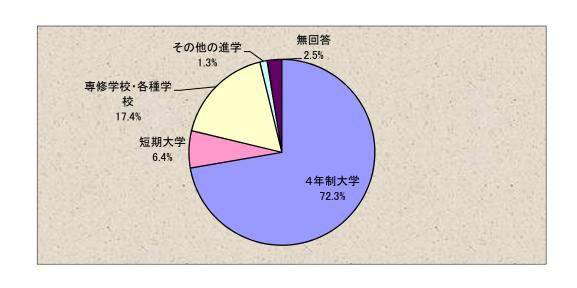
# (3) あなたは高校卒業後、どのような進路を希望していますか。

	選択肢		比率
1	進学	1, 101	76. 7%
2	就職	213	14. 8%
3	その他	9	0.6%
4	まだ決めていない	102	7. 1%
	無回答		0. 7%
	合計	1, 435	100.0%



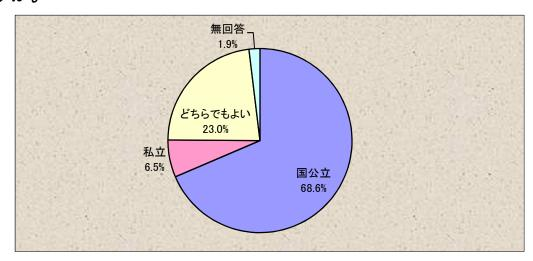
問2. 高校卒業後の進学希望について (1) あなたの志望校の種類はどれですか。

	選択肢	件数	比率
1	4年制大学	796	72. 3%
2	短期大学	71	6. 4%
3	専修学校・各種学校	192	17. 4%
4	その他の進学	14	1.3%
	無回答		2. 5%
	合計	1, 101	100.0%



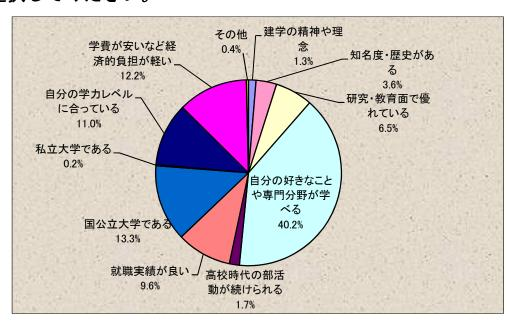
#### (2) どのような設置形態の学校に進学することを希望しますか。

	選択肢	件数	比率
1	国公立	755	68.6%
2	私立	72	6. 5%
3	どちらでもよい	253	23.0%
無回答		21	1. 9%
	合計	1, 101	100.0%



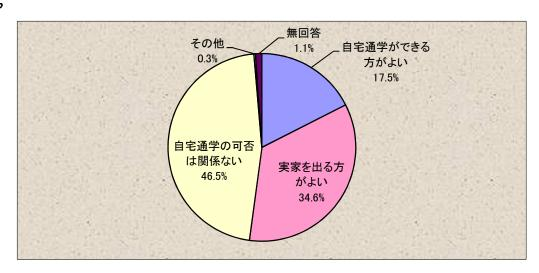
#### (3) 志望校の選択で重視することは何ですか。2つ以内で選択してください。

	選択肢	件数	比率
1	建学の精神や理念	25	1. 3%
2	知名度・歴史がある	68	3. 6%
3	研究・教育面で優れている	124	6. 5%
4	自分の好きなことや専門分野が学べる	763	40. 2%
5	高校時代の部活動が続けられる	33	1. 7%
6	就職実績が良い	182	9.6%
7	国公立大学である	253	13. 3%
8	私立大学である	4	0. 2%
9	自分の学力レベルに合っている	209	11. 0%
10	学費が安いなど経済的負担が軽い	232	12. 2%
11	その他	7	0. 4%
	合計	1, 900	100.0%



# (4) 志望校を選択する際に自宅通学の可否を重視しますか。

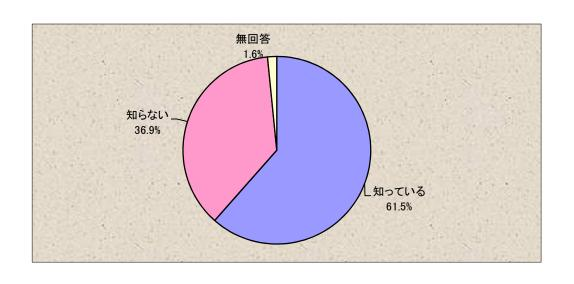
	選択肢	件数	比率
1	自宅通学ができる方がよい	193	17. 5%
2	実家を出る方がよい	381	34. 6%
3	自宅通学の可否は関係ない	512	46. 5%
4	その他	3	0. 3%
無回答		12	1. 1%
	合計	1, 101	100.0%



# 問3 鳥取環境大学について

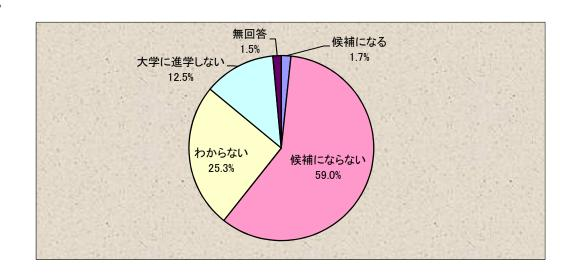
# (1) 鳥取環境大学を知っていますか。

	選択肢	件数	比率
1	知っている	883	61.5%
2	知らない	529	36. 9%
	無回答	23	1.6%
	合計	1, 435	100.0%



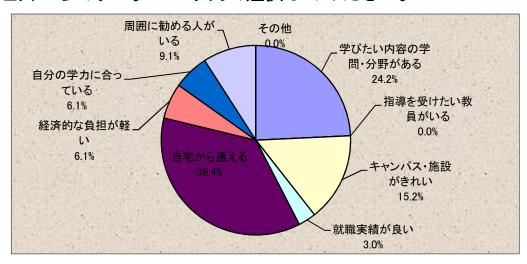
#### (2) 現在の鳥取環境大学は、進学先の候補になりますか。

	選択肢	件数	比率
1	候補になる	24	1. 7%
2	候補にならない	847	59.0%
3	わからない	363	25. 3%
4	大学に進学しない	180	12. 5%
無回答		21	1. 5%
	合計	1, 435	100.0%



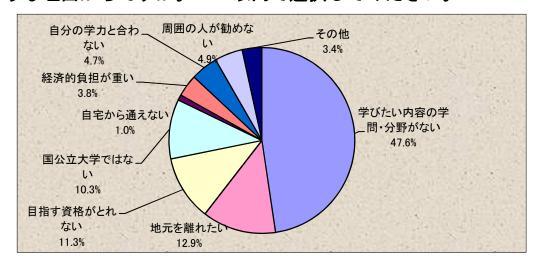
### (3)【「1 候補になる」を選んだ方へ】それはどのような理由からですか。2つ以内で選択してください。

	選択肢	件数	比率
1	学びたい内容の学問・分野がある	8	24. 2%
2	指導を受けたい教員がいる	0	0.0%
3	キャンパス・施設がきれい	5	15. 2%
4	就職実績が良い	1	3.0%
5	自宅から通える	12	36. 4%
6	経済的な負担が軽い	2	6. 1%
7	自分の学力に合っている	2	6. 1%
8	周囲に勧める人がいる	3	9. 1%
9	その他	0	0.0%
	슴計	33	100.0%



#### (4)【「2 候補にならない」を選んだ方へ】それはどのような理由からですか。2つ以内で選択してください。

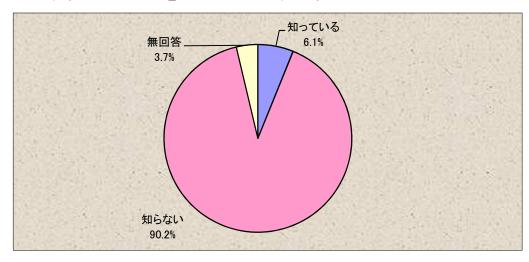
	選択肢	件数	比率
1	学びたい内容の学問・分野がない	585	47. 6%
2	地元を離れたい	158	12. 9%
3	目指す資格がとれない	139	11. 3%
4	国公立大学ではない	127	10. 3%
5	自宅から通えない	12	1.0%
6	経済的負担が重い	47	3.8%
7	自分の学力と合わない	58	4. 7%
8	周囲の人が勧めない	60	4. 9%
9	その他	42	3. 4%
	合計	1, 228	100.0%



#### 問4 鳥取環境大学の学部学科の改編について

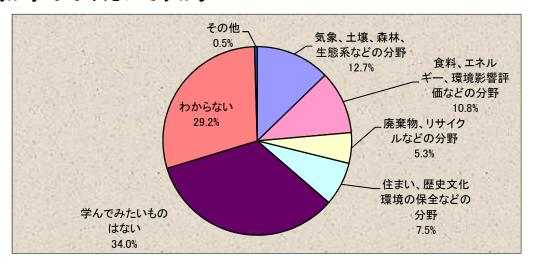
#### (1)鳥取環境大学では、現在、学部・学科の改編を検討しています。このことを知っていますか。

	選択肢	件数	比率
1	知っている	88	6. 1%
2	知らない	1, 294	90. 2%
	無回答	53	3. 7%
	合計	1, 435	100.0%



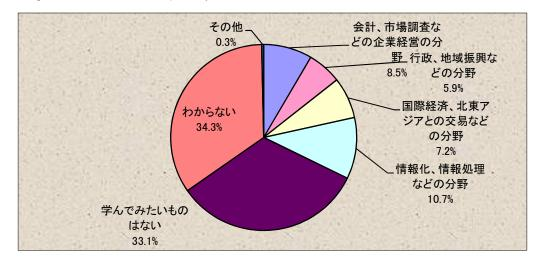
#### (2) 改編案で検討されている環境学科の教育内容の中で、何が学んでみたいですか。

	選択肢	件数	比率
1	気象、土壌、森林、生態系などの分野	194	12. 7%
2	食料、エネルギー、環境影響評価などの分野	165	10. 8%
3	廃棄物、リサイクルなどの分野	80	5. 3%
4	住まい、歴史文化環境の保全などの分野	114	7. 5%
5	学んでみたいものはない	517	34. 0%
6	わからない	445	29. 2%
7	その他	7	0. 5%
合計		1, 522	100.0%



#### (3) 改編案で検討されている経営学科の教育内容の中で、何が学んでみたいですか。

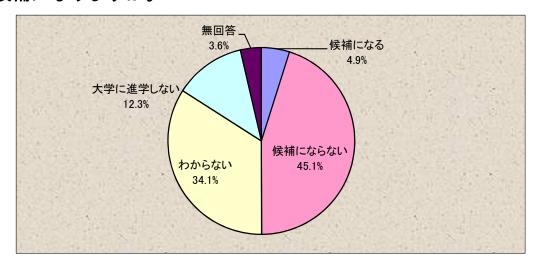
	選択肢	件数	比率
1	会計、市場調査などの企業経営の分野	123	8. 5%
2	行政、地域振興などの分野	86	5. 9%
3	国際経済、北東アジアとの交易などの分野	104	7. 2%
4	情報化、情報処理などの分野	155	10. 7%
5	学んでみたいものはない	481	33. 1%
6	わからない	499	34. 3%
7	その他	5	0.3%
合計		1, 453	100.0%



### 問5 鳥取環境大学の設置形態について

# (1) 鳥取環境大学が仮に公立大学となった場合、進学先の候補になりますか。

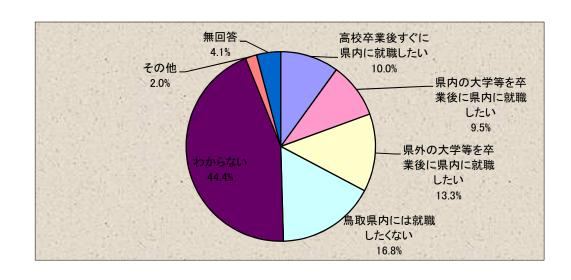
	選択肢	件数	比率
1	候補になる	70	4. 9%
2	候補にならない	647	45. 1%
3	わからない	489	34. 1%
4	大学に進学しない	177	12. 3%
無回答		52	3.6%
合計		1, 435	100.0%



#### 問6 就職について

#### (1) 鳥取県内に就職したいと思いますか。

	選択肢	件数	比率
1	高校卒業後すぐに県内に就職したい	143	10.0%
2	県内の大学等を卒業後に県内に就職したい	136	9. 5%
3	県外の大学等を卒業後に県内に就職したい	191	13. 3%
4	鳥取県内には就職したくない	241	16. 8%
5	わからない	637	44. 4%
6	その他	28	2. 0%
無回答		59	4. 1%
合計		1, 435	100.0%



# (2)【「1~3 県内に就職したい」を選んだ方へ】県内のどのような分野に就職したいですか。

	選択肢	件数	比率
1	農林水産業	15	3. 2%
2	建設•建築業	7	1. 5%
3	製造業	34	7. 2%
4	運輸・物流業	3	0.6%
5	卸売・小売業	15	3. 2%
6	金融・保険業	8	1. 7%
7	情報通信業	16	3. 4%
8	教育・学習支援業	52	11. 1%
9	サービス業	42	8.9%
10	電気・ガス・水道業	3	0. 6%
11	自営業	5	1. 1%
12	教員	23	4. 9%
13	公務員	60	12. 8%
14	医療	75	16.0%
15	福祉	21	4. 5%
16	その他	33	7.0%
無回答		58	12. 3%
	合計	470	100. 0%

