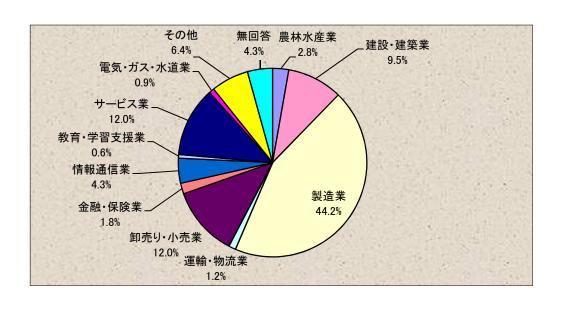
【県内企業経営者に対するアンケート】 問1 御社についてお尋ねします。

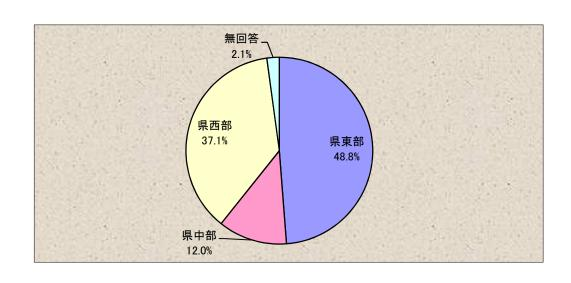
(1) 御社の業種は、主に次のどれに属しますか。

	選択肢	件数	比率
1	農林水産業	9	2. 8%
2	建設・建築業	31	9. 5%
3	製造業	144	44. 2%
4	運輸・物流業	4	1. 2%
5	卸売り・小売業	39	12.0%
6	金融・保険業	6	1.8%
7	情報通信業	14	4. 3%
8	教育・学習支援業	2	0. 6%
9	サービス業	39	12.0%
10	電気・ガス・水道業	3	0. 9%
11	その他	21	6. 4%
	無回答	14	4. 3%
	合計	326	100.0%



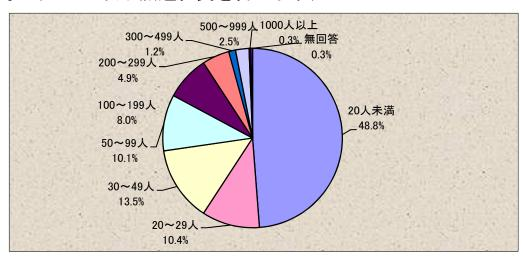
(2) 御社の所在地は、どちらですか。

	選択肢	件数	比率
1	県東部	159	48. 8%
2	県中部	39	12.0%
3	県西部	121	37. 1%
	無回答		2. 1%
	合計	326	100.0%



(3) 御社の鳥取県内事業所の従業員数は、何名くらいですか。(パート及び派遣社員を含みます)

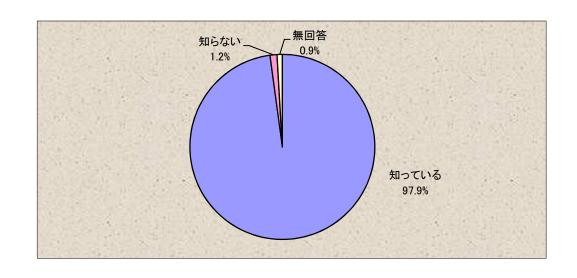
	選択肢	件数	比率
1	20人未満	159	48. 8%
2	20~29人	34	10. 4%
3	30~49人	44	13. 5%
4	50~99人	33	10. 1%
5	100~199人	26	8.0%
6	200~299人	16	4. 9%
7	300~499人	4	1. 2%
8	500~999人	8	2. 5%
9	1000人以上	1	0.3%
	無回答	1	0. 3%
	合計	326	100.0%



問2 鳥取環境大学について

(1) 鳥取環境大学を知っていますか。

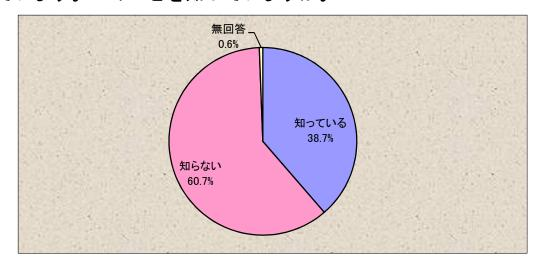
	選択肢	件数	比率
1	知っている	319	97. 9%
2	知らない	4	1. 2%
	無回答		0.9%
	合計	326	100.0%



問3 鳥取環境大学の学部学科の改編について

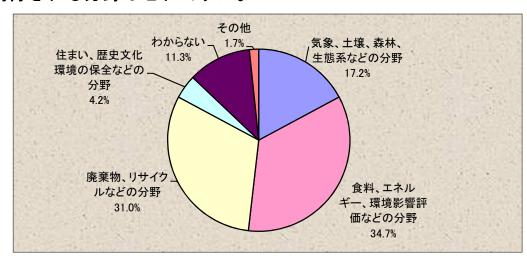
(1) 鳥取環境大学では、現在、学部・学科の改編を検討しています。このことを知っていますか。

	選択肢	件数	比率
1	知っている	126	38. 7%
2	知らない	198	60. 7%
	無回答	2	0.6%
	合計	326	100.0%



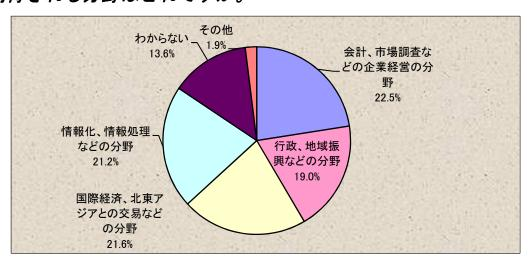
(2)改編案で検討されている環境学科の教育内容の中で、期待される分野はどれですか。

	選択肢	件数	比率
1	気象、土壌、森林、生態系などの分野	93	17. 2%
2	食料、エネルギー、環境影響評価などの分野	188	34. 7%
3	廃棄物、リサイクルなどの分野	168	31.0%
4	住まい、歴史文化環境の保全などの分野	23	4. 2%
5	わからない	61	11. 3%
6	その他	9	1. 7%
	合計	542	100.0%



(3) 改編案で検討されている経営学科の教育内容の中で、期待される分野はどれですか。

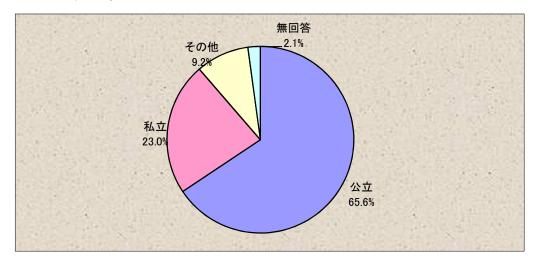
	選択肢	件数	比率
1	会計、市場調査などの企業経営の分野	104	22. 5%
2	行政、地域振興などの分野	88	19.0%
3	国際経済、北東アジアとの交易などの分野	100	21.6%
4	情報化、情報処理などの分野	98	21. 2%
5	わからない	63	13. 6%
6	その他	9	1. 9%
	合計	462	100.0%



問4 鳥取環境大学の設置形態について

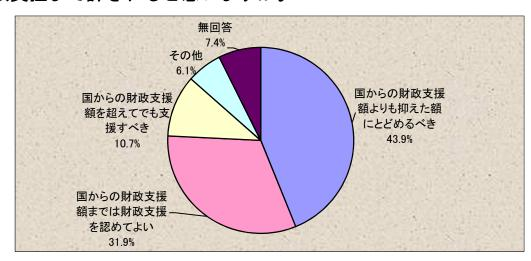
(1) 鳥取環境大学は、今後どのような設置形態が望ましいと思いますか。

	選択肢	件数	比率
1	公立	214	65. 6%
2	私立	75	23. 0%
3	その他	30	9. 2%
	無回答		2. 1%
	合計	326	100.0%



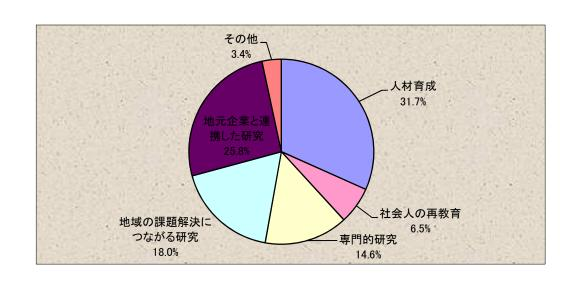
(2) 仮に公立大学にする場合、どの程度の県・鳥取市の財政負担まで許されると思いますか。

	選択肢		比率
1	国からの財政支援額よりも抑えた額にとどめるべき	143	43. 9%
2	国からの財政支援額までは財政支援を認めてよい	104	31. 9%
3	国からの財政支援額を超えてでも支援すべき	35	10. 7%
4	その他	20	6. 1%
無回答		24	7. 4%
	슴計	326	100.0%



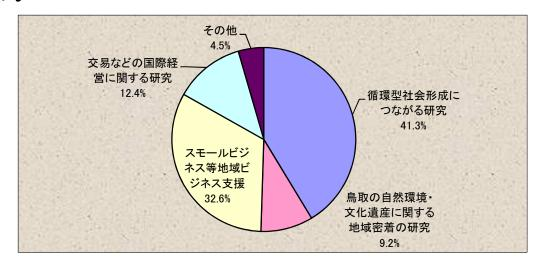
問5 鳥取環境大学の地域貢献について (1)鳥取環境大学に何を期待しますか。

	選択肢	件数	比率
1	人材育成	141	31. 7%
2	社会人の再教育	29	6. 5%
3	専門的研究	65	14. 6%
4	地域の課題解決につながる研究	80	18.0%
5	地元企業と連携した研究	115	25. 8%
6	その他	15	3.4%
	合計	445	100.0%



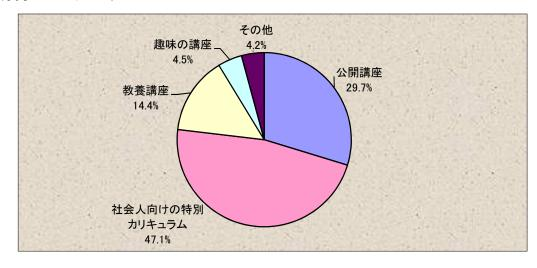
(2) 鳥取環境大学に取り上げて欲しい研究テーマは何ですか。

	選択肢	件数	比率
1	循環型社会形成につながる研究	157	41. 3%
2	鳥取の自然環境・文化遺産に関する地域密着の研究	35	9. 2%
3	スモールビジネス等地域ビジネス支援	124	32. 6%
4	交易などの国際経営に関する研究	47	12. 4%
5	その他	17	4. 5%
	合計	380	100.0%



(3) 鳥取環境大学が行う社会人教育に、どのようなものを期待しますか。

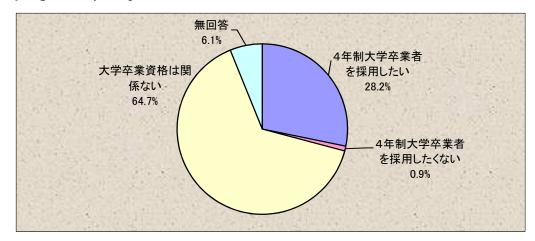
	選択肢		比率
1	公開講座	99	29. 7%
2	社会人向けの特別カリキュラム	157	47. 1%
3	教養講座	48	14. 4%
4	趣味の講座	15	4. 5%
5	その他	14	4. 2%
	슴計	333	100.0%



問6 従業員採用について

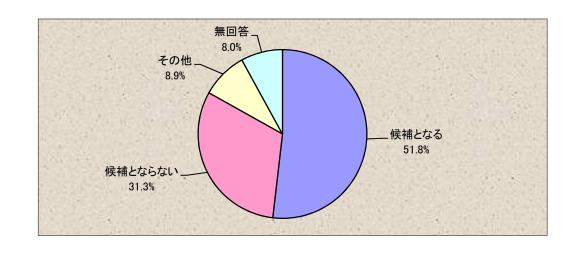
(1) 従業員を採用するにあたって大学卒業資格をどのようにお考えですか。

	選択肢	件数	比率
1	4年制大学卒業者を採用したい	92	28. 2%
2	4年制大学卒業者を採用したくない	3	0. 9%
3	大学卒業資格は関係ない	211	64. 7%
無回答		20	6. 1%
	合計	326	100.0%



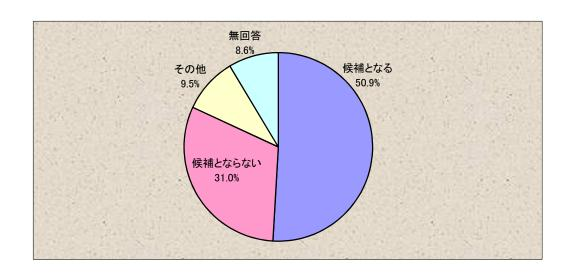
(2)次のような学生は、採用の候補となりますか。 ①経営学を履修し、企業経営に関心がある学生

	選択肢	件数	比率
1	候補となる	169	51.8%
2	候補とならない	102	31. 3%
3	その他	29	8.9%
	無回答	26	8.0%
	合計	326	100.0%



②環境学を履修し、環境マインドを持った学生

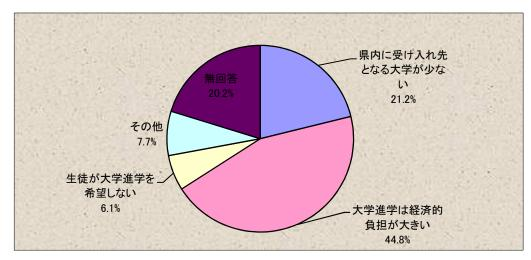
	選択肢	件数	比率
1	候補となる	166	50. 9%
2	候補とならない	101	31.0%
3	その他	31	9. 5%
無回答		28	8.6%
	合計	326	100.0%



問っ その他

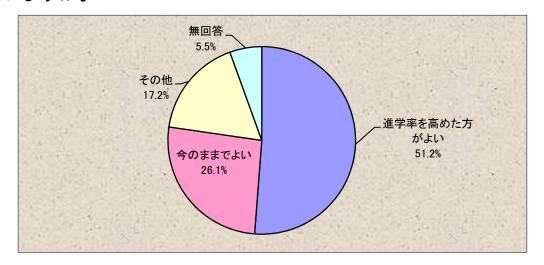
(1)鳥取県の大学等進学率は全国平均と比べると低い状況ですが、この原因はどこにあると思いますか。

	選択肢	件数	比率
1	県内に受け入れ先となる大学が少ない	69	21. 2%
2	大学進学は経済的負担が大きい	146	44. 8%
3	生徒が大学進学を希望しない	20	6. 1%
4	その他	25	7. 7%
無回答		66	20. 2%
	合計	326	100.0%



(2) 鳥取県の大学等進学率 (43.6%) について、どう思いますか。


	選択肢	件数	比率
1	進学率を高めた方がよい	167	51. 2%
2	今のままでよい	85	26. 1%
3	その他	56	17. 2%
無回答		18	5. 5%
	合計	326	100.0%



【県内企業経営者に対するアンケート】 問1 御社についてお尋ねします。


(1) 御社の業種は、主に次のどれに属しますか。

	選択肢	件数	比率
1	農林水産業	9	2. 8%
2	建設・建築業	31	9. 5%
3	製造業	144	44. 2%
4	運輸・物流業	4	1. 2%
5	卸売り・小売業	39	12.0%
6	金融・保険業	6	1.8%
7	情報通信業	14	4. 3%
8	教育・学習支援業	2	0. 6%
9	サービス業	39	12.0%
10	電気・ガス・水道業	3	0. 9%
11	その他	21	6. 4%
	無回答	14	4. 3%
	合計	326	100.0%




(2) 御社の所在地は、どちらですか。

	選択肢	件数	比率
1	県東部	159	48. 8%
2	県中部	39	12.0%
3	県西部	121	37. 1%
	無回答		2. 1%
	合計	326	100.0%



(3) 御社の鳥取県内事業所の従業員数は、何名くらいですか。(パート及び派遣社員を含みます)


	選択肢	件数	比率
1	20人未満	159	48. 8%
2	20~29人	34	10. 4%
3	30~49人	44	13. 5%
4	50~99人	33	10. 1%
5	100~199人	26	8.0%
6	200~299人	16	4. 9%
7	300~499人	4	1. 2%
8	500~999人	8	2. 5%
9	1000人以上	1	0.3%
	無回答	1	0. 3%
	合計	326	100.0%



問2 鳥取環境大学について

(1) 鳥取環境大学を知っていますか。


	選択肢	件数	比率
1	知っている	319	97. 9%
2	知らない	4	1. 2%
	無回答	3	0.9%
	合計	326	100.0%



問3 鳥取環境大学の学部学科の改編について


(1) 鳥取環境大学では、現在、学部・学科の改編を検討しています。このことを知っていますか。

	選択肢	件数	比率
1	知っている	126	38. 7%
2	知らない	198	60. 7%
	無回答	2	0.6%
	合計	326	100.0%




(2)改編案で検討されている環境学科の教育内容の中で、期待される分野はどれですか。

	選択肢	件数	比率
1	気象、土壌、森林、生態系などの分野	93	17. 2%
2	食料、エネルギー、環境影響評価などの分野	188	34. 7%
3	廃棄物、リサイクルなどの分野	168	31.0%
4	住まい、歴史文化環境の保全などの分野	23	4. 2%
5	わからない	61	11. 3%
6	その他	9	1. 7%
	合計	542	100.0%



(3) 改編案で検討されている経営学科の教育内容の中で、期待される分野はどれですか。


	選択肢	件数	比率
1	会計、市場調査などの企業経営の分野	104	22. 5%
2	行政、地域振興などの分野	88	19.0%
3	国際経済、北東アジアとの交易などの分野	100	21.6%
4	情報化、情報処理などの分野	98	21. 2%
5	わからない	63	13. 6%
6	その他	9	1. 9%
	合計	462	100.0%



問4 鳥取環境大学の設置形態について


(1) 鳥取環境大学は、今後どのような設置形態が望ましいと思いますか。

	選択肢		比率
1	公立	214	65. 6%
2	私立	75	23. 0%
3	その他	30	9. 2%
無回答		7	2. 1%
	合計		100.0%




(2) 仮に公立大学にする場合、どの程度の県・鳥取市の財政負担まで許されると思いますか。

	選択肢		比率
1	国からの財政支援額よりも抑えた額にとどめるべき	143	43. 9%
2	国からの財政支援額までは財政支援を認めてよい	104	31. 9%
3	国からの財政支援額を超えてでも支援すべき	35	10. 7%
4	その他	20	6. 1%
無回答		24	7. 4%
合計		326	100.0%




問5 鳥取環境大学の地域貢献について (1)鳥取環境大学に何を期待しますか。

	選択肢		比率
1	人材育成	141	31. 7%
2	社会人の再教育	29	6. 5%
3	専門的研究	65	14. 6%
4	地域の課題解決につながる研究	80	18. 0%
5	地元企業と連携した研究	115	25. 8%
6	その他	15	3.4%
合計		445	100.0%




(2) 鳥取環境大学に取り上げて欲しい研究テーマは何ですか。

	選択肢		比率
1	循環型社会形成につながる研究	157	41. 3%
2	鳥取の自然環境・文化遺産に関する地域密着の研究	35	9. 2%
3	スモールビジネス等地域ビジネス支援	124	32. 6%
4	交易などの国際経営に関する研究	47	12. 4%
5	その他	17	4. 5%
	合計		100.0%



(3) 鳥取環境大学が行う社会人教育に、どのようなものを期待しますか。


	選択肢		比率
1	公開講座	99	29. 7%
2	社会人向けの特別カリキュラム	157	47. 1%
3	教養講座	48	14. 4%
4	趣味の講座	15	4. 5%
5	その他	14	4. 2%
	合計		100.0%



問6 従業員採用について


(1) 従業員を採用するにあたって大学卒業資格をどのようにお考えですか。

	選択肢	件数	比率
1	4年制大学卒業者を採用したい	92	28. 2%
2	4年制大学卒業者を採用したくない	3	0. 9%
3	大学卒業資格は関係ない	211	64. 7%
無回答		20	6. 1%
	合計		100.0%




(2)次のような学生は、採用の候補となりますか。 ①経営学を履修し、企業経営に関心がある学生

	選択肢	件数	比率
1	候補となる	169	51.8%
2	候補とならない	102	31. 3%
3	その他	29	8.9%
	無回答		8.0%
合計		326	100.0%



②環境学を履修し、環境マインドを持った学生


	選択肢		比率
1	候補となる	166	50. 9%
2	候補とならない	101	31.0%
3	その他	31	9.5%
無回答		28	8.6%
合計		326	100.0%



問っ その他

(1)鳥取県の大学等進学率は全国平均と比べると低い状況ですが、この原因はどこにあると思いますか。

選択肢		件数	比率
1	県内に受け入れ先となる大学が少ない	69	21. 2%
2	大学進学は経済的負担が大きい	146	44. 8%
3	生徒が大学進学を希望しない	20	6. 1%
4	その他	25	7. 7%
無回答		66	20. 2%
合計		326	100.0%



(2) 鳥取県の大学等進学率 (43.6%) について、どう思いますか。

	選択肢		比率
1	進学率を高めた方がよい	167	51. 2%
2	今のままでよい	85	26. 1%
3	その他	56	17. 2%
無回答		18	5. 5%
合計		326	100.0%

